



6FOT8


FONCTIONNEMENT DES OBJETS TECHNIQUES

Identifier les principaux éléments qui constituent l'objet technique.

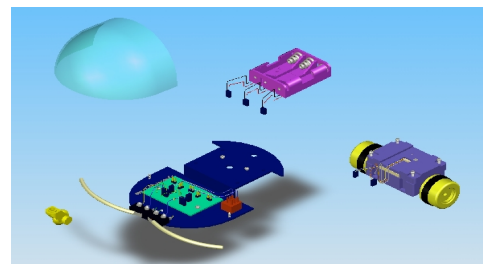
FICHE DE TRAVAIL



REPERAGE DES COMPOSANTS:

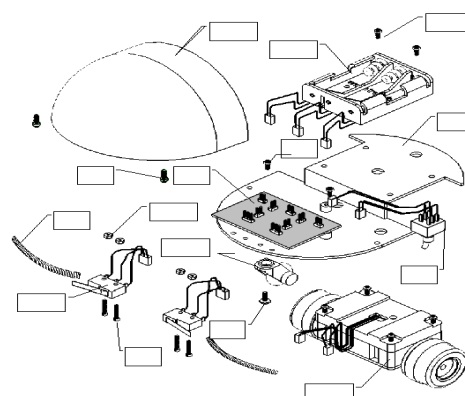


-Ouvrir le fichier **eDrawings** « **ROBOT Moustache.exe** » qui se trouve dans les AIDES du bandeau de gauche.

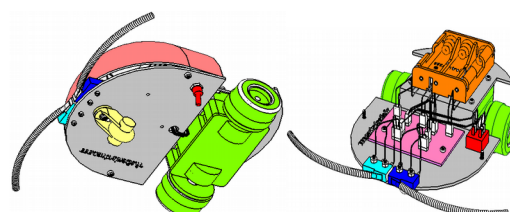


-Grâce au fichier **eDrawings** du robot « moustache », compléter la colonne Repère de la nomenclature.

-Compléter les repères sur la **vue éclaté** du robot « moustache ».




-Coloriez les composants du robot « moustache » sur toutes les vues et sur la nomenclature.



CI 2020	1	Circuit imprimé avec 9 connecteurs mâles
P1	1	Interrupteur à levier
S1	1	Interrupteur à levier
S10	1	Bis-moteur
ROV	1	Roue avant
COQ	1	Croquette transparente
CPL	1	Coupleur de ples, câble équipé de trois connecteurs femelles
INT	1	Interrupteur 5V 0,1A/100mA
EMB	1	Embase plastique

-Reproduire les représentations ci-dessous du logiciel **eDrawings**

Une fois le travail terminé, appelez le professeur.



Aide : pour déplacer un sous ensemble, utiliser le bouton droit de la souris

-Faire l'exercice « **Repérage des composants** » qui se trouve dans les AIDES du bandeau de gauche.

